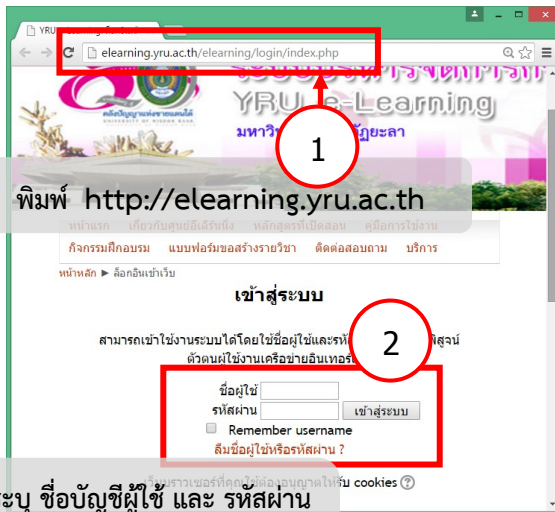


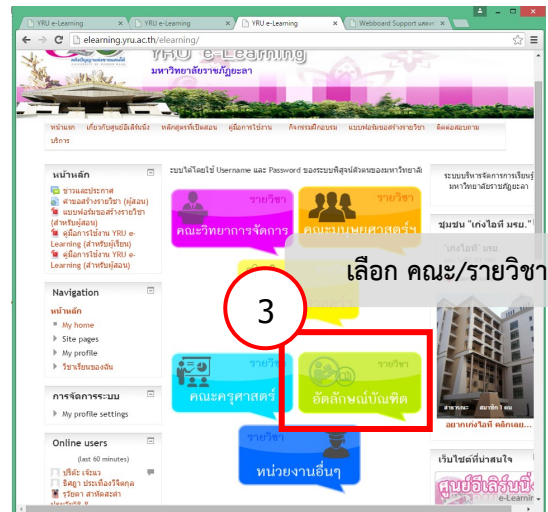
คู่มือการใช้งานโปรแกรมภาษาอังกฤษ SpeeXX

ขั้นตอนการเข้าสู่ระบบ

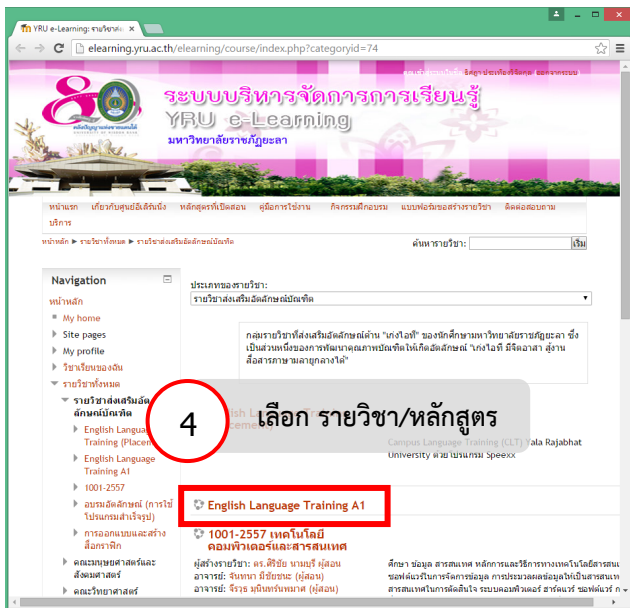
เปิด Web Browser เช่น IE, Chrome, Firefox, Safari พิมพ์ URL : <http://elearning.yru.ac.th>



ระบุ ชื่อบัญชีผู้ใช้ และ รหัสผ่าน
จากนั้นกดปุ่ม “เข้าสู่ระบบ”



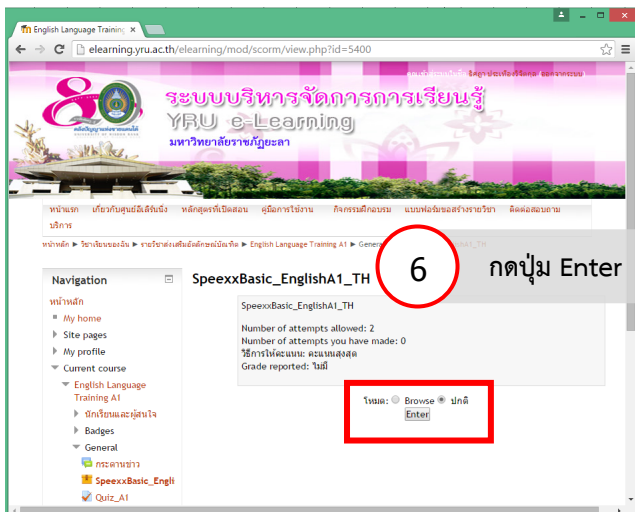
เลือก คณะ/รายวิชา



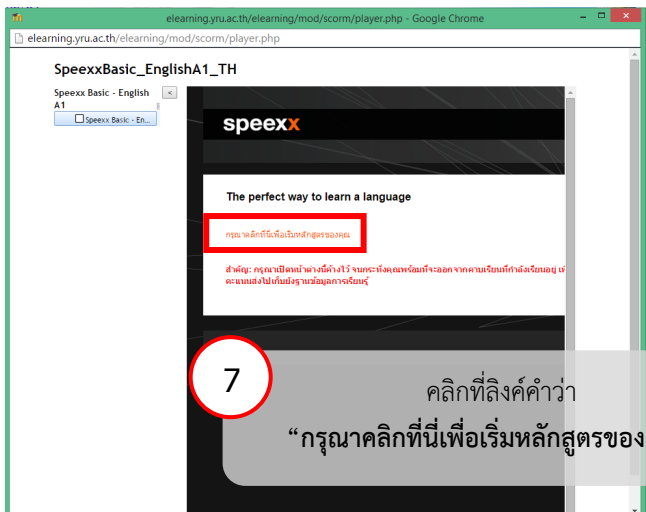
เลือก รายวิชา/หลักสูตร



เลือก เลือกหลักสูตร



กดปุ่ม Enter



คลิกที่ลิงค์คำว่า
“กรุณาคlickที่นี่เพื่อเริ่มหลักสูตรของคุณ”

กรอกประวัติให้ครบถ้วน

เข้าสู่หลักสูตรการเรียน

ขั้นตอนในการทำแบบฝึกหัด

เคล็ดลับการทำแบบฝึกหัด

1. อ่านคำสั่ง คลิกที่สัญลักษณ์ภาพการแปล ถ้ามีบางสิ่งที่คุณไม่เข้าใจ
2. คลิกที่ ไวยากรณ์ เพื่ออ่านคำอธิบายไวยากรณ์ สำหรับการทำความเข้าใจ
3. เริ่มโดยการพยายามทำแบบฝึกหัดด้วยตนเอง
4. ทุกคำในแบบฝึกหัดสามารถแปลได้ เพียงแค่คลิกขวาที่คำศัพท์หรือแตะค้างไว้
5. คลิกที่ ตรวจสอบคำตอบ แก้ไขข้อผิดพลาดของคุณ จากนั้นกด ตรวจสอบคำตอบ อีกครั้ง

สอบถามปัญหาการใช้งาน :

Email: support@speexx.co.th | Line ID: speexsupport | Facebook: speexx@yru | Tel: 02-581-1222-5, 081-350-8044